

Bienvenido al Instituto Tecnológico de Educación Superior ORT

En este instructivo encontrarás información para ingresar al aula virtual, ubicar tu carrera, cursos y materias. También te indicará cómo acceder a las clases virtuales de cada materia, vía zoom desde el espacio de tu materia en el día y horario en que te toca cursar.

La información del curso que te fue asignado la vas a recibir vía mail antes del inicio de clase.

El horario de cursos, materias y profesores lo podrás encontrar publicado [aquí](#) en el aula virtual (al final de este instructivo encontrarás un detalle de cómo interpretar el horario).

IMPORTANTE:

El acceso general al Aula Virtual se habilitará el 8 de marzo a las 18 hs.

El horario de inicio de clases es a las 19 hs, el día 8 o 9 de marzo según lo que se te haya informado.

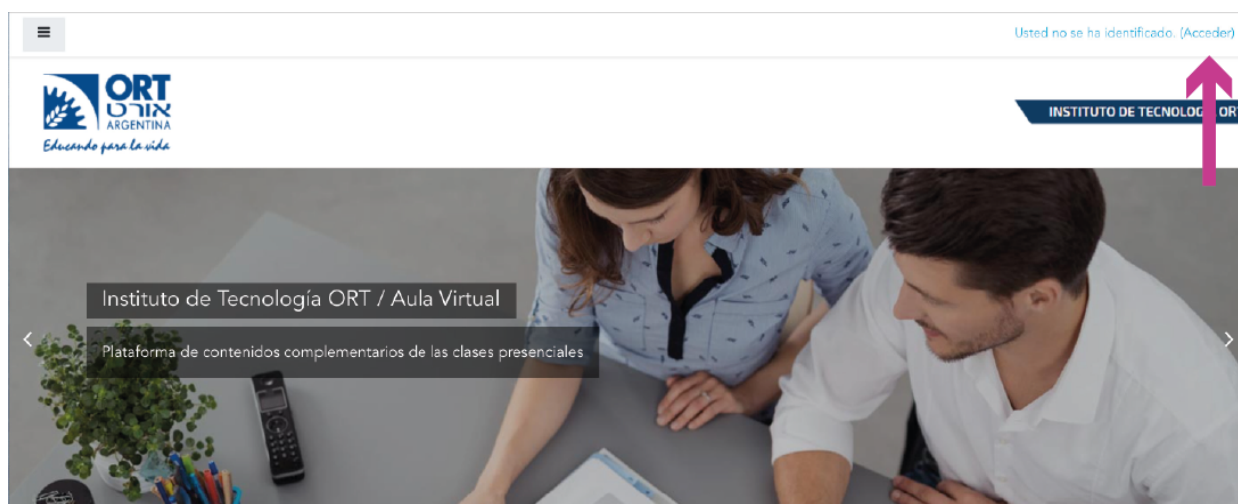
Sugerimos que tengas paciencia de leer todo hasta final, ya que hay mucha información de importancia y ayuda para desenvolverte en el aula virtual.

Importante:

Todos los estudiantes han sido matriculados en el aula virtual en las materias que deben cursar. No hay necesidad de automatriculación en los cursos.

• ¿Dónde encuentro el aula virtual?

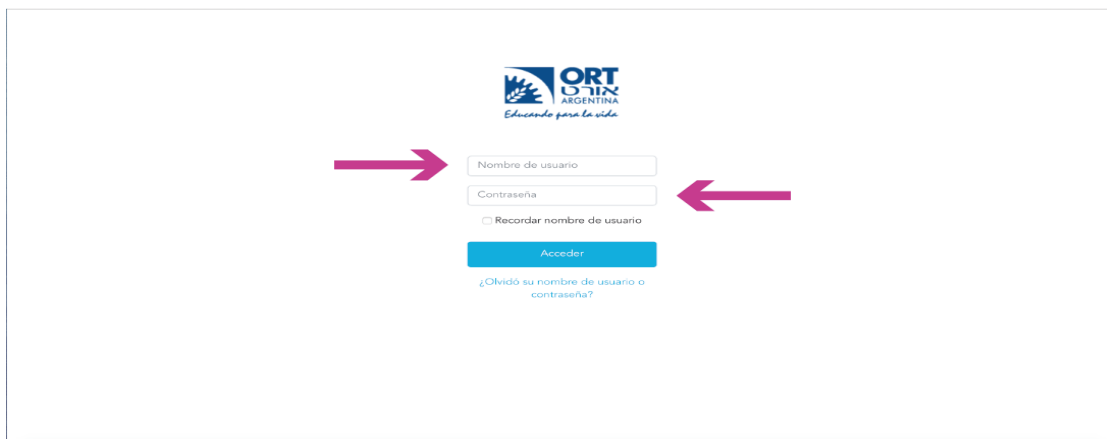
- 1) Ingresá al siguiente link: <https://aulavirtual.instituto.ort.edu.ar>
- 2) Para ingresar, presioná “acceder” (rincón superior derecho)



3) Ingresá usuario y clave:

Usuario: tu número de DNI sin puntos ni guiones

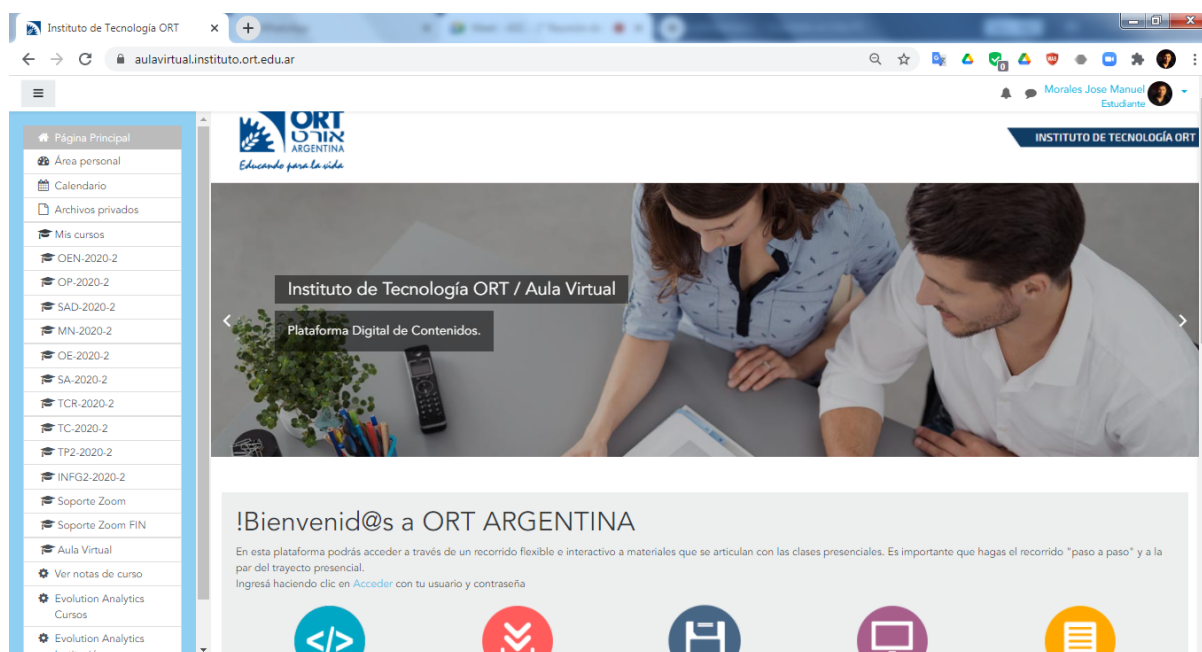
Clave: ort12345 (*solo la primera vez*)



En el primer ingreso te obligará a realizar el cambio de contraseña.

En el aula virtual vas a aparecer con tus Apellidos y Nombres completos y va a figurar primero el apellido y luego el nombre en ese orden, si bien podés editar tu perfil, te pedimos que por favor no abrevies tus nombres, o alteres el orden. Es importante que si tenés dos apellidos, sigan figurando así, porque luego nos facilita a nosotros la identificación del alumno a la hora de pasar notas o brindar información.

Una vez que has ingresado al aula virtual te encontrarás con una pantalla que es la página principal del aula virtual



• ¿Cómo ingreso a la materia que me toca cursar el día de hoy?

Te mostramos dos caminos

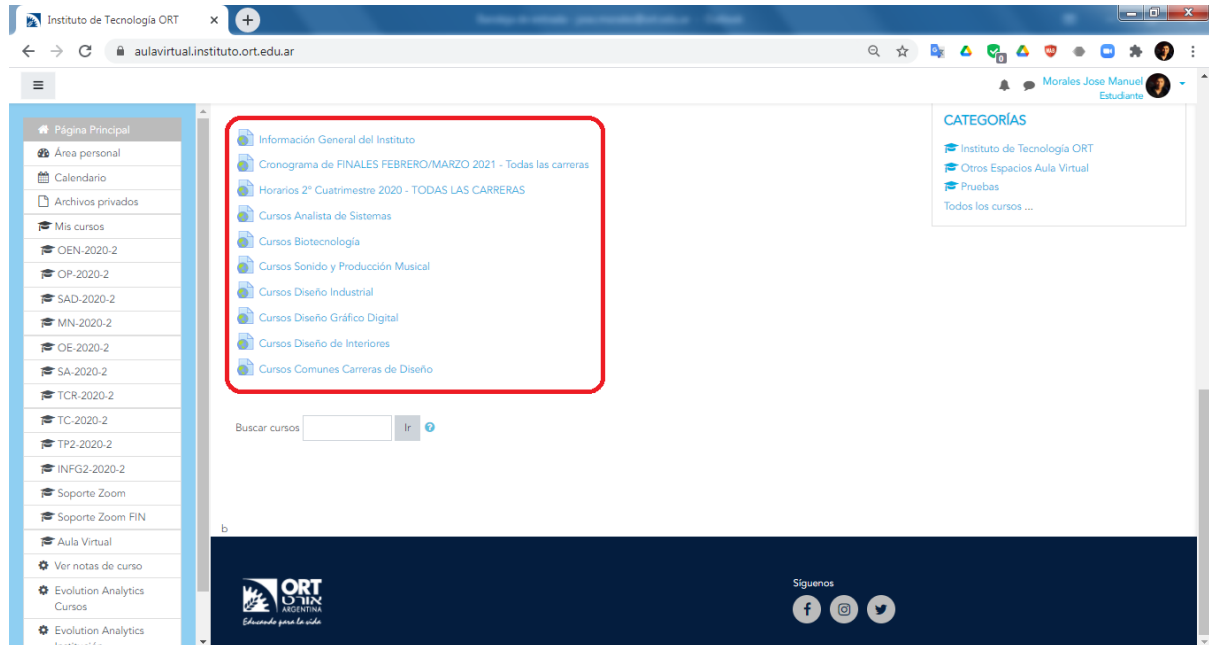
Primer camino

Dentro de la Página principal del aula virtual te desplazas scrolleando hasta abajo para encontrar tu carrera en una lista:

Cursos Analista de Sistemas

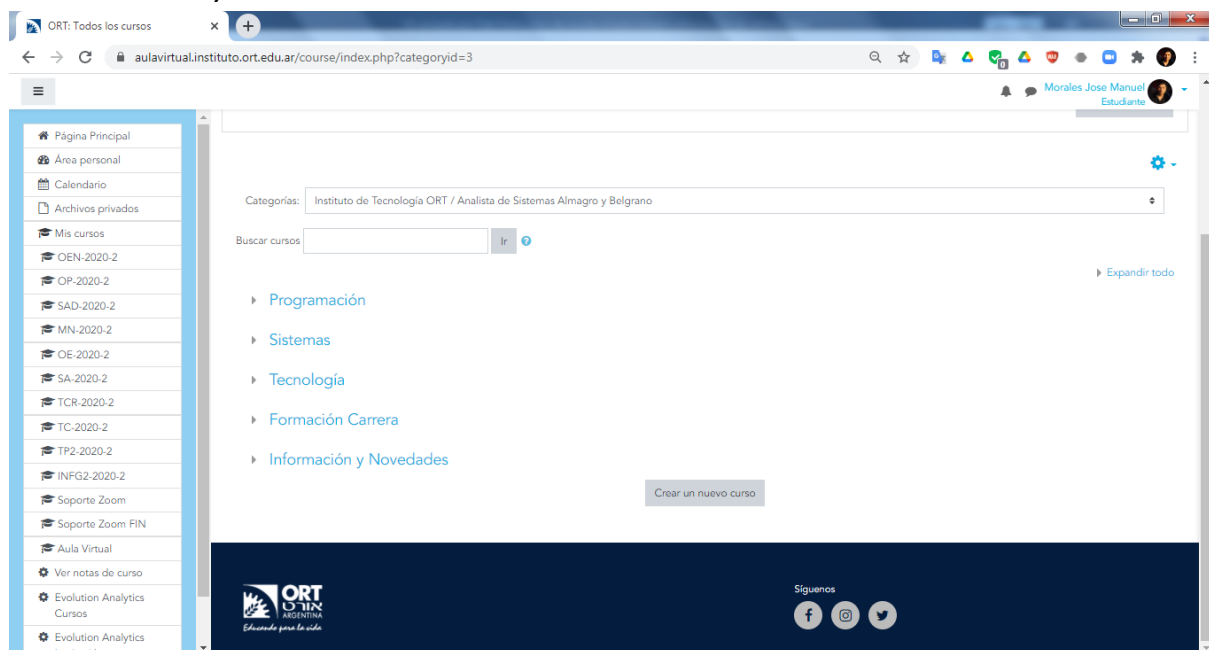
Cursos Biotecnología

Cursos Sonido y Producción Musical.....etc

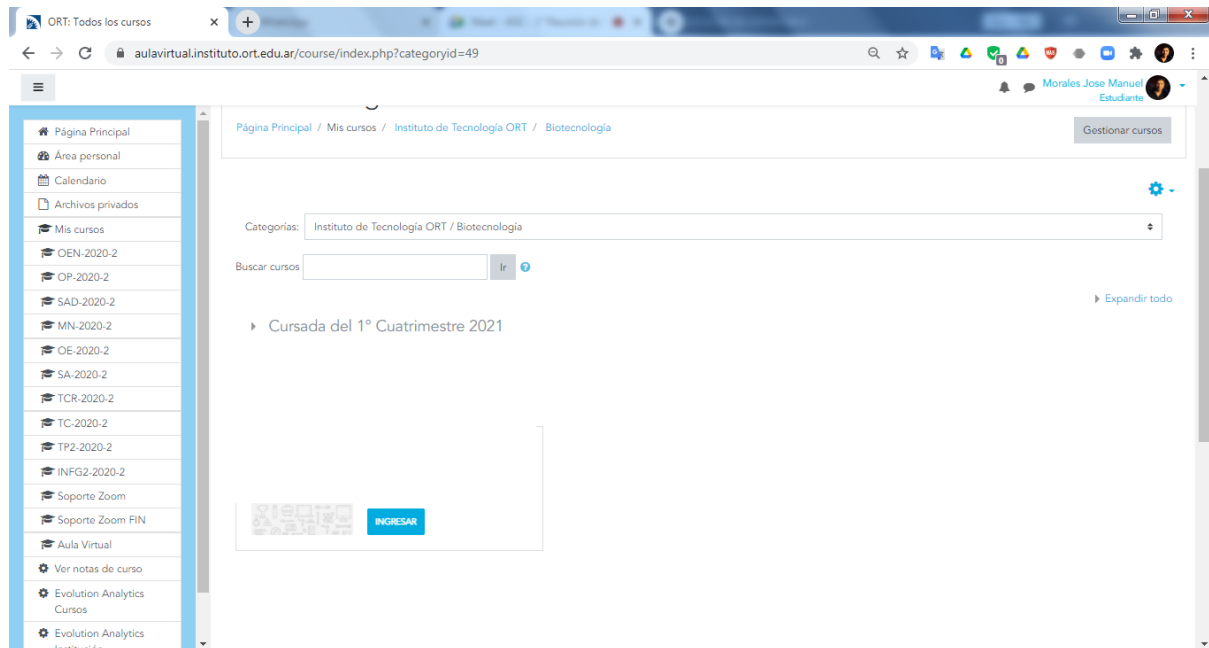


Haces click sobre tu carrera y te aparecerá alguna de las siguientes opciones:

a) Para la carrera de Sistemas: las cuatro áreas de la carrera



b) Para las demás carreras: Cursadas del 1° cuatrimestre de 2021



Haciendo click en Cursadas del 1° cuatrimestre de 2021 se despliega el menú de acceso a las materias de la cursada marzo 2021 de todos los años de tu carrera:

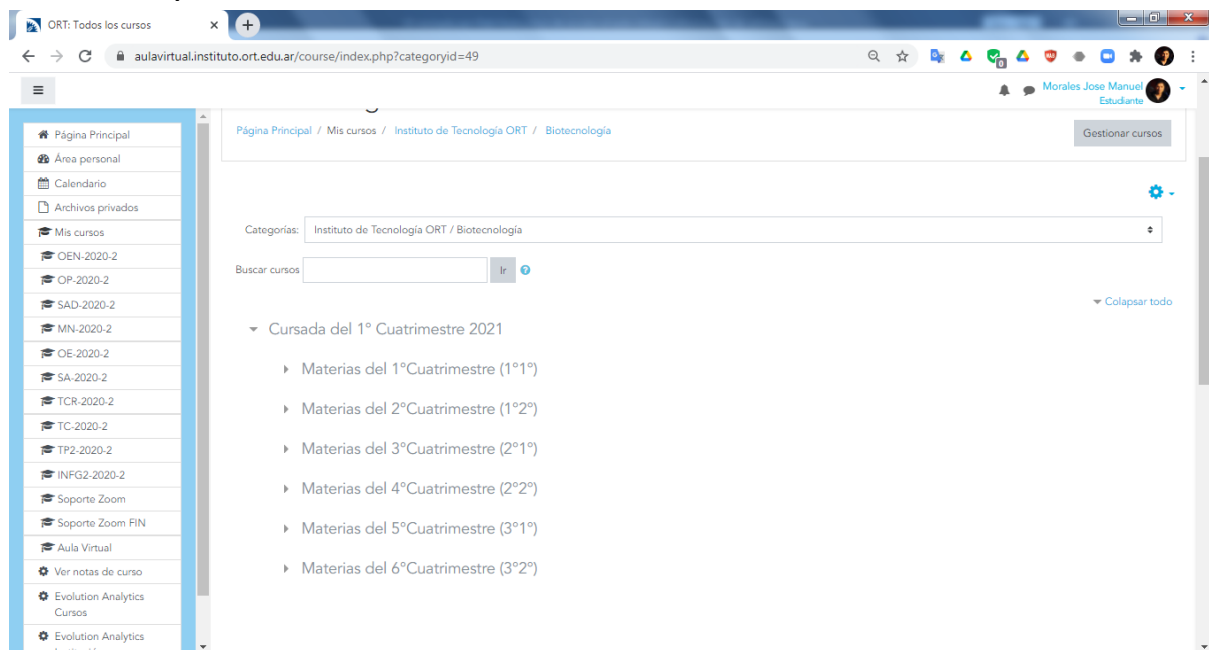
1° 1° - Materias del primer año, primer cuatrimestre.

1° 2° - Materias del primer año, segundo cuatrimestre (si corresponde en tu carrera)

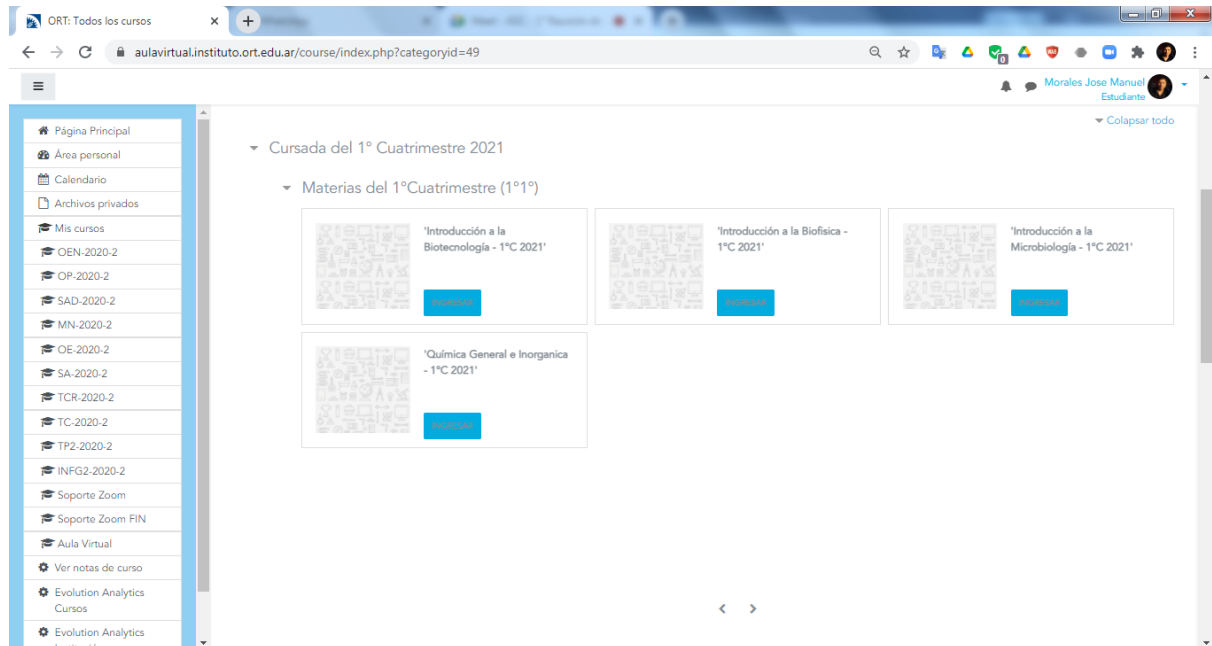
2° 1° - Materias del segundo año, primer cuatrimestre.

2° 2° - Materias del segundo año, segundo cuatrimestre (si corresponde en tu carrera)

3° 1° - Materias del tercer año, primer cuatrimestre. **(sólo para aquellos planes de carrera de tres años)**



Hacé click en el cuatrimestre que te corresponde actualmente. y se despliegan las materias de ese cuatrimestre.



Al hacer click sobre la materia que te toca cursar el día de la fecha, llegas al espacio de la materia.

¿Qué encontramos en el espacio de la materia?

Este ítem se encuentra descrito [aquí](#).

Segundo Camino

(Es más rápido una vez que estás familiarizado con el nombre de la materia)

Desplegá el menú que tenés a la izquierda de la pantalla (3 rayitas). El menú es un rectángulo celeste con los siguientes ítems:



Página Principal (Aquí verás sombreado en gris la página actual en la que estás ubicado en el aula virtual)

Área personal

Calendario

Archivos privados

Mis cursos

Debajo de **Mis cursos** están a la vista todos los atajos para llegar a las materias en las que te encontrás matriculado actualmente (las materias que vas a cursar este cuatrimestre). También podés ver otros espacios del aula virtual a los que se te habilita el ingreso, como por ejemplo Información General.

En esta lista, las materias están identificadas por su **nombre corto** ([aquí](#) podés encontrar los códigos de todas las materias de todas las carreras)

Después del nombre corto de la carrera figura el año calendario y el semestre del año

Algunos Ejemplos

IABF-2021-1	Introducción a la Biofísica -2021-1
FPR -2021-1	Fundamentos de Programación-2021-1
EXUG-2021-1	Experiencia del Usuario -2021-1
MORI-2021-1	Morfología I-2021-1

Haciendo click sobre uno de ellos te lleva al espacio de la materia.

• ¿Qué encontramos en el espacio de la materia?

Una vez que has ingresado al espacio de cada materia encontrarás varias solapas Bienvenidos; Sección de Intercambio; Unidad 1 etc.

Hacé click en Sección de Intercambio

Curso: 'Sistemas Administrativos' x

aulavirtual.instituto.ort.edu.ar/course/view.php?id=385§ion=0

INSTITUTO DE TECNOLOGÍA ORT

'Sistemas Administrativos - Plan 2 años 2°C 2020'

Página Principal / Mis cursos / Instituto de Tecnología ORT / Analista de Sistemas Almagro y Belgrano / Sistemas / Cursos 2°C Cuatrimestre 2020 / SAD-2020-2 / ¡Bienvenidos!

¡Bienvenidos! **Sección de Intercambio** Unidad 1 Unidad 2 Unidad 3 Unidad 4 Unidad 5 Evaluaciones Generales

SISTEMAS ADMINISTRATIVOS

PLAN NUEVO

CALENDARIO

marzo 2021

Lun	Mar	Mié	Jue	Vie	Sáb	Dom
1	2	3	4	5	6	7
8	9	10	11	12	13	14
15	16	17	18	19	20	21
22	23	24	25	26	27	28
29	30	31				

Ocultar eventos de sitio
Ocultar eventos de categoría
Ocultar eventos de curso
Ocultar eventos de grupo
Ocultar eventos de usuario

EVENTOS PRÓXIMOS

Curso: 'Sistemas Administrativos' x

aulavirtual.instituto.ort.edu.ar/course/view.php?id=385§ion=1

INSTITUTO DE TECNOLOGÍA ORT

Página Principal / Mis cursos / Instituto de Tecnología ORT / Analista de Sistemas Almagro y Belgrano / Sistemas / Cursos 2°C Cuatrimestre 2020 / SAD-2020-2 / Sección de Intercambio

¡Bienvenidos! Sección de Intercambio **Unidad 1** Unidad 2 Unidad 3 Unidad 4 Unidad 5 Evaluaciones Generales

Su progreso

Avisos
Foro

Sistemas Administrativos BE-SADA

No mostrado a los estudiantes

Sistemas Administrativos BE-SADB

No mostrado a los estudiantes

Sistemas Administrativos BE-SADC

No mostrado a los estudiantes

Sistemas Administrativos BE-SADD

No mostrado a los estudiantes

Sistemas Administrativos BE-SADE

No mostrado a los estudiantes

Sistemas Administrativos BE-SADF

No mostrado a los estudiantes

Sistemas Administrativos YA-SADA

No mostrado a los estudiantes

Sistemas Administrativos YA-SADB

CALENDARIO

marzo 2021

Lun	Mar	Mié	Jue	Vie	Sáb	Dom
1	2	3	4	5	6	7
8	9	10	11	12	13	14
15	16	17	18	19	20	21
22	23	24	25	26	27	28
29	30	31				

Ocultar eventos de sitio
Ocultar eventos de categoría
Ocultar eventos de curso
Ocultar eventos de grupo
Ocultar eventos de usuario

EVENTOS PRÓXIMOS

Nota Final Cursada (REQUERIDO POR LA COORDINACIÓN) pendiente sábado, 6 marzo, 00:00

Ir al calendario...

USUARIOS EN LÍNEA

1 usuario online (últimos 5 minutos)

En la solapa de **Sección de Intercambio** aparece la lista de accesos a las salas de **zoom de todas las divisiones de la materia, de ambas sedes de tu carrera**

También se ubican ahí los foros de Avisos. En el Foro en general el profesor publica mensajes, tareas, consignas etc y vos y tus compañeros pueden enviar preguntas al docente.

Debajo de los foros ven las listas de las salas de zoom de cada curso codificadas de la siguiente manera

SEDE (YA o BE) - Materia (abreviatura del nombre corto) - Letra del curso.

Ejemplos:

Taller de Herramientas de Programación YA-THPA

Taller de Herramientas de Programación YA-THPB ...

Taller de Herramientas de Programación BE-THPA

Taller de Herramientas de Programación BE-THPC y así todas las salas...

La codificación es:

YA significa sede Yatay de Almagro

BE sede de Belgrano

Luego THP que es el abreviado del nombre corto de la materia (en el ejemplo Taller de Herramientas de Programación)

La última letra es la letra del curso al que pertenezcas A,B,C...etc.

Cada alumno solo tiene habilitado acceder a la sala de la división que le corresponde, **la cual le aparecerá en tono celeste**, si sos del curso 11G por ejemplo **podrás ingresar solamente al zoom del curso G en el horario en que se dicta la materia (día de la semana y hora de inicio)**, en otro momento no te deja ingresar al zoom o bien ingresas y quedas allí solo.

La sala de zoom en la que te corresponde cursar, la verás con texto en tono celeste, el resto de las salas las verás en tono grisáceo.

Haces click sobre la sala de zoom y presioná el cartel **Unirse a la Reunión**, para poder así ingresar a tu clase.

Es importante que figures dentro de la sala con tu apellido y nombre completos

The screenshot shows a web browser window with the URL `aulavirtual.instituto.ort.edu.ar/mod/zoom/view.php?id=20499`. The page title is 'Sistemas Administrativos - Plan 2 años 2°C 2020'. The left sidebar contains a menu with options like 'Participantes', 'Insignias', 'Competencias', 'Calificaciones', '¡Bienvenidos!', 'Sección de Intercambio', 'Unidad 1' through 'Unidad 5', 'Evaluaciones Generales', 'Página Principal', 'Área personal', 'Calendario', 'Archivos privados', 'Mis cursos', 'OEN-2020-2', 'OP-2020-2', 'SAD-2020-2', and 'MN-2020-2'. The main content area displays the course title 'Sistemas Administrativos - Plan 2 años 2°C 2020' and a breadcrumb trail: 'Página Principal / Mis cursos / Instituto de Tecnología ORT / Analista de Sistemas Almagro y Belgrano / Sistemas / Cursos 2°Cuatrimestre 2020 / SAD-2020-2 / Sección de Intercambio / Sistemas Administrativos BE-SADA'. Below this, the title 'Sistemas Administrativos BE-SADA' is shown. A red arrow points to a button labeled 'Unirse a la reunión'. Below the button, there is a table with session details.

Sesiones	
Reunión recurrente (reunión sin fecha ni hora de término)	
Contraseña protegida	No
Unirse a la reunión antes que el anfitrión.	Si
Iniciar video cuando el anfitrión se una	Si
Iniciar video cuando el participante se una	Si

- Si necesitás ayuda, podés ingresar a la sala de zoom de la Oficina de Atención al Estudiante:

1. Accede al aula virtual y en la página principal encontrarás el siguiente banner:



2. Ingresá a la sala de zoom de la Oficina de Atención al estudiante

Suele haber muchos estudiantes intentando ingresar al mismo tiempo, te pedimos paciencia y que aguardes en la sala de espera, nosotros desde el zoom te vemos y te haremos ingresar en algún momento, estamos hasta las 23hs con el zoom habilitado.

Espacio de Soporte para Video Conferencias de Zoom

[Página Principal](#) / [Mis cursos](#) / [Instituto de Tecnología ORT](#) / [Soporte Zoom](#) / [Zoom - Of. Alumnos y Coordinación ASC](#) / [ASC-YA-31A - Of. Atención al Estudiante](#)

ASC-YA-31A - Of. Atención al Estudiante

[Unirse a la reunión](#)

Reunión recurrente (reunión sin fecha ni hora de término)

Contraseña protegida	No
Unirse a la reunión antes que el anfitrión.	Si
Iniciar video cuando el anfitrión se una	Si
Iniciar video cuando el participante se una	Si

¡Que tengan un buen comienzo de ciclo lectivo!!

- ¿Cómo interpretar el horario de la carrera Analista de Sistemas?

-Lectura del horario:

Si sos ingresante, tu curso los buscas en la fila que dice 11A, 11B, 11C, etc

El primer número es el año de la carrera.

El segundo número es el cuatrimestre de la carrera en el que se ubica la materia que estás cursando actualmente.

La letra es la división

Ejemplo:

12E – Significa que estás en el primer año, del segundo cuatrimestre en el curso E.

Esa fila tiene las columnas Lunes, Martes, Miércoles y Jueves.

Dentro de cada columna, de 1 a 6 están identificadas las materias con su abreviatura, el nombre del docente a cargo y la cantidad de bloques de horas abarca cada materia.

-Duración de clases:

Las materias tienen 6, 4 y 2 horas de cátedra cada una según sea la materia.

Las horas de clases son horas cátedra, las mismas tienen una duración de 40 minutos.

Cada noche tiene 6 horas de clases a saber:

La primera hora comienza a las 19 hs. y finaliza 19:40 hs.

La segunda hora comienza 19:40 hs. y finaliza 20:20 hs.

La tercera hora comienza 20:20 hs. y finaliza 21 hs.

La cuarta hora comienza 21 hs. y finaliza 21:40 hs.

La quinta hora comienza 21:40 hs. y finaliza 22:20 hs.

La sexta hora comienza 22:20 hs. y finaliza 23 hs.

Ejemplos:

-Materia 1 a 2, abarca primera y segunda hora de clase, es decir, comienza a las 19 hs. y finaliza a las 20:20 hs. Total de 80 minutos desde de su comienzo.

-Materia 3 a 4, abarca tercera y cuarta hora de clase, es decir, comienza a las 20:20 hs. y finaliza a las 21:40 hs. Total de 80 minutos desde de su comienzo.

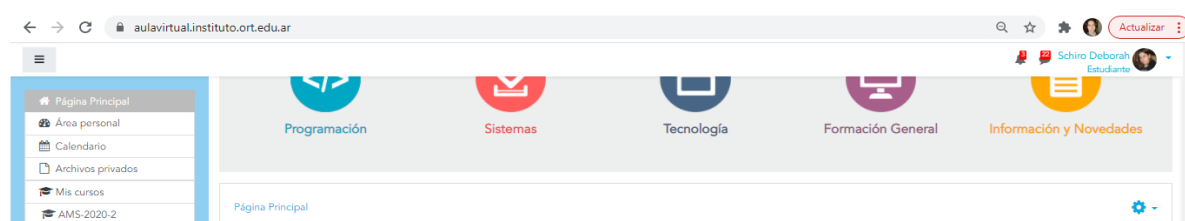
-Materia 3 a 6, abarca desde la tercera hasta la sexta hora de clase, incluye tercera, cuarta, quinta y sexta hora, es decir, comienza a las 20:20 hs. y finaliza a las 23 hs. Total de 160 minutos desde de su comienzo.

-Materia 5 a 6, abarca la quinta y sexta hora de clase, es decir, comienza a las 21:40 hs. y finaliza a las 23 hs. Total de 80 minutos desde de su comienzo.

-Materia 1 a 4, abarca desde la primera hasta la cuarta hora de clase, incluye primera, segunda, tercera y cuarta hora, es decir, comienza a las 19 hs. y finaliza a las 21:40 hs. Total de 160 minutos desde de su comienzo.

-Materia 1 a 6, abarca desde la primera hora hasta la sexta hora de clase, incluye primera, segunda, tercera, cuarta, quinta y sexta hora, es decir comienza a las 19 hs. y finaliza a las 23 hs. Total de 240 minutos desde su comienzo.

El horario lo podés descargar en el aula virtual, haciendo click [aquí](#), o desde la página principal, debajo de los banners, haciendo click en horarios 1°Cuatrimestre 2021 - Todas las carreras – Ambas Sedes.



LISTADOS DE NOMBRES DE MATERIAS Y SUS ABREVIATURAS PARA TODAS LAS CARRERAS

ANALISTA DE SISTEMAS

NOMBRE DE LA MATERIA	ABREVIACIÓN AULA VIRTUAL	ABREVIATURAS EN EL HORARIO
Análisis y Metodología de Sistemas - Plan 2 años 1°C 2021'	AMS-2021-1	AM
Arquitectura y Sistemas Operativos - Plan 2 años 1°C 2021'	ASO-2021-1	SO
Base de Datos 1 - Plan 2 años 1°C 2021'	BD1-2021-1	BD1
Base de Datos 2 - Plan 2 años 1°C 2021'	BD2-2021-1	BD2
Calidad de Software - Plan 2 años 1°C 2021'	CSO-2021-1	CS
Estudios Judaicos - Plan 2 años 1°C 2021'	ESJ-2021-1	JU
Fundamentos de Programación - Plan 2 años 1°C 2021'	FPR-2021-1	FP
Inglés Técnico - Plan 2 años 1°C 2021'	INT-2021-1	IN
Introducción a la Informática - Plan 2 años 1°C 2021'	IIF-2021-1	II
Matemáticas - Plan 2 años 1°C 2021'	MAT-2021-1	MA
Organización Empresarial - Plan 2 años 1°C 2021'	OEN-2021-1	OE
Programación 1 - Plan 2 años 1°C 2021'	PR1-2021-1	P1
Programación 2 - Plan 2 años 1°C 2021'	PR2-2021-1	P2
Programación 3 - Plan 2 años 1°C 2021'	PR3-2021-1	P3
Programación en Nuevas Tecnologías 1 - PP1 - Plan 2 años 1°C 2021'	NT1-2021-1	PNT1
Programación en Nuevas Tecnologías 2 - PP2 - Plan 2 años 1°C 2021'	NT2-2021-1	PNT2
Proyecto Final - Plan 2 años 1°C 2021'	PRF-2021-1	PF
Seguridad e Integridad de Sistemas - Plan 2 años 1°C 2021'	SIS-2021-1	SS
Sistemas Administrativos - Plan 2 años 1°C 2021'	SAD-2021-1	SA
Taller de Creatividad - Plan 2 años 1°C 2021'	TCR-2021-1	TCI
Taller de Herramientas de Programación - Plan 2 años 1°C 2021'	THP-2021-1	THP
Taller de Programación 1 - Plan 2 años 1°C 2021'	TP1-2021-1	TP1
Taller de Programación 2 - Plan 2 años 1°C 2021'	TP2-2021-1	TP2
Taller de Programación 3 - Plan 2 años 1°C 2021'	TP3-2021-1	TP3

BIOTECNOLOGÍA.

NOMBRE DE LA MATERIA	ABREVIACIÓN AULA VIRTUAL
Bioestadística - 1º C 2021	BEST-2021-1
Bioquímica I - 1º C 2021	BQUI1-2021-1
Biotecnología II - 1º C 2021	BIOT2-2021-1
Ciencia Tecnología y Sociedad - 1º C 2021	CTYS-2021-1
Informática - 1º C 2021	INFBI-2021-1
Ingeniería Genética - 1º C 2021	IGEN-2021-1
Inglés Técnico I - 1º C 2021	INT1B-2021-1
Introducción a la Biofísica - 1º C 2021	IABF-2021-1
Introducción a la Biotecnología - 1º C 2021	IBIO-2021-1
Introducción a la Bromatología - 1º C 2021	IALB-2021-1
Introducción a la Microbiología - 1º C 2021	IAMB-2021-1
Microbiología II - 1º C 2021	MIC2-2021-1
Química General e Inorgánica - 1º C 2021	QGEI-2021-1
Tecnología Alimentaria - 1º C 2021	TALI-2021-1

PRODUCCION MUSICAL Y SONIDO.

NOMBRE DE LA MATERIA	ABREVIACIÓN AULA VIRTUAL
Acústica y Psicoacústica - 1º C 2021	AYPA-2021-1
Audioperceptiva - 1º C 2021	APIA-2021-1
Códigos de Control MIDI 1 - 1º C 2021	CDCM-2021-1
Diseño Sonoro - 1º C 2021	DISO-2021-1
Edición y Procesamiento de Audio 1 - 1º C 2021	EPA1-2021-1
Edición y Procesamiento de Audio 3 - 1º C 2021	EPA3-2021-1
Equipamiento 1 - 1º C 2021	EQU1-2021-1
Estudio de Grabación 1 - 1º C 2021	EGIA-2021-1
Estudio de Grabación 3 - 1º C 2021	ESG3-2021-1
Estudios Judaicos 2 - 1º C 2021	EJU2-2021-1
Ética y Deontología Profesional - 1º C 2021	EYDP-2021-1
Historia de la Música 1 - 1º C 2021	HMU1-2021-1
Lenguaje Musical - 1º C 2021	LEMU-2021-1
Masterización - 1º C 2021	MAST-2021-1
Práctica Instrumental 1 2º 1º - 1º C 2021	PIN1-2021-1
Práctica Instrumental 1º AyB - 2º (Plan Anterior)	PINA-2021-1
Preproducción - 1º C 2021	PREP-2021-1
Producción - 1º C 2021	PROD-2021-1
Psicología de la Música – 1º C 2021	PDLM-2021-1
Secuenciación - 1º C 2021	SECU-2021-1
Sonido e Imagen - 1º C 2021	SOIMA-2021-1
Sonido e Imagen - 1º C 2021	SOIM-2021-1
Sonido en Vivo 1 - 1º C 2021	SVIA-2021-1
Sonido en Vivo 2 - 1º C 2021	SEV2-2021-1

DISEÑO DE INTERIORES

NOMBRE DE LA MATERIA	ABREVIACIÓN AULA VIRTUAL
Semiología	SEMN-2021-1
PPIV: Dis de Int II	DDIN2-2021-1
Informática Diseño de Interiores III	IDIN3-2021-1
Historia del Diseño II	HDDN2-2021-1
Tecnología de Interiores III	TDIN3-2021-1
Gestión Empresarial I	GEN1-2021-1

DISEÑO GRAFICO DIGITAL

NOMBRE DE LA MATERIA	ABREVIACIÓN AULA VIRTUAL
Informática I	INFG1-2021-1
Exper. de Usuario	EXUG-2021-1
Comunicación Visual I	CVIG1-2021-1
Introducción a la lógica de la programación	ILPG-2021-1
Historia del Diseño I	HDDG1-2021-1
PPI: Diseño de Interface I	DDIG-2021-1
Tipografía I	TIPG1-2021-1
Morfología I	MORG1-2021-1
Desarrollo I	DESG1-2021-1
Desarrollo II	DESG2-2021-1
Programación I	PR1G-2021-1
Tipografía II	TIPG2-2021-1
Usabilidad y Accesibilidad	USAG-2021-1
PPII: Diseño de Interface II	DDIG2-2021-1
Morfología II	MORG2-2021-1
Comunicación Visual II	CVIG2-2021-1
Informática II	INFG2-2021-1
Historia del Diseño II	HDDG2-2021-1
Branding I	BRADG-2021-1
Diseño Editorial	DIEDG-2021-1
Desarrollo III	DESG3-2021-1
Programación II	PR2G-2021-1
Marketing Digital	MARDG-2021-1
Informática III	INFG3-2021-1
Comunicación	COMDG-2021-1
Fotografía Digital	FOTDG-2021-1
Redacción de contenidos	RDCDG-2021-1
Ética y Deont.	EDP-2021-1
Computación Gráfica V	CG5-2021-1
PPV: Imagen Corporativa de Alta Complejidad	ICAC-2021-1
Gráfica Ambiental	GAM-2021-1
Diseño Editorial	DIE-2021-1

DISEÑO INDUSTRIAL

NOMBRE DE LA MATERIA	ABREVIACIÓN AULA VIRTUAL
Ergonomía	ERG-2021-1
Informática I	INF1-2021-1
Diseño Industrial I	DI1-2021-1
Morfología	MORI-2021-1
Tecnología I	TE1-2021-1
Historia del diseño I	HID-2021-1
Documentación Digital	DDI-2021-1
Dibujo Técnico	DTE-2021-1
Diseño Industrial III	DI3-2021-1
Modelado 3D	M3D2-2021-1
Estudios Judaicos	EJDIG-2021-1
Tecnología III	TE3-2021-1
Renderizado	REND-2021-1
Estética	ESTDI-2021-1
Marketing Digital	MARDI-2021-1
Análisis de Productos	ADP2-2021-1
PPIV: Diseño Industrial II	DI2-V-2021-1
Semiología	SEM-2021-1
Historia del Diseño II	HDD2-2021-1
PPIV: Diseño Industrial II	DI2-V-2021-1
Gestión Empresarial I	GE1-2021-1
Informática Dis Ind III	IDI3-2021-1
Tecno Diseño Ind III	TDI3-2021-1

Aclaraciones

Nos encontramos en el primer cuatrimestre del ciclo lectivo 2021, o primer semestre del año.

Los alumnos ingresantes cursan ahora las materias del primer cuatrimestre de la carrera elegida, junto a aquellos que deban volver a cursar alguna asignatura del primer cuatrimestre.

Las carreras de 2 años de duración tienen un total de cuatro cuatrimestres, sus materias están ubicadas en el espacio **cursadas 1° cuatrimestre 2021** (en referencia al momento del ciclo lectivo en el que nos encontramos).

En el plan de estudios los cuatrimestres se expresan de la siguiente manera:

1°1° - Primer año, primer cuatrimestre.

1°2° - Primer año, segundo cuatrimestre.

2°1° - Segundo año, primer cuatrimestre.

2°2° - Segundo año, segundo cuatrimestre.

